

Release 21.10

2021-10-20 - Zermelo - Releases

Op woensdag 20 oktober presenteren we u versie 21.10 van Zermelo Desktop en Portal.

- [Rechten: overzichtspagina Toekenningen schoolfuncties \(details\)](#)
- [Rechten: Werknemer een individueel recht toekennen](#)
- [Bestandsopslag via mijn.zermelo.nl](#)
- [Groepsindeling bij Zelfstudie](#)

Download Desktop

Releasenotes Portal



Rechten: Overzichtspagina Toekenningen schoolfuncties (details)

Nieuw in deze versie is het tabblad Toekenningen schoolfuncties (details). De applicatiebeheerder vindt hier in één overzicht alle rechten die zijn toegekend aan werknemers binnen het roosterproject. Ook de individuele instellingen zijn zichtbaar en kunnen op deze pagina worden bijgewerkt. Er kan gefilterd worden op werknemer, categorie en recht, waardoor een aantal vragen simpel beantwoord kunnen worden:

- Welke rechten heeft deze werknemer binnen het roosterproject?
- Welke werknemers hebben het recht op pakketkeuzes?
- Welke werknemers hebben er rechten binnen de rechten in Categorie Personeel?

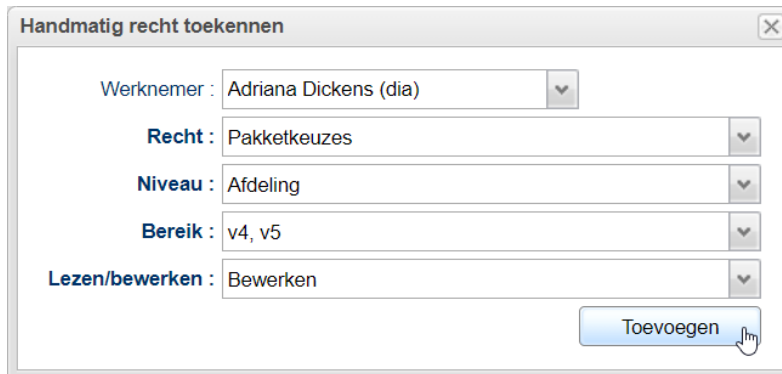
Schoolfuncties

Instellingen gebruikers									
Instellingen schoolfuncties									
Toekenningen schoolfuncties									
Toekenningen schoolfuncties (details)									
Roosterproject: VoorbeeldSchool 2021-2022		Werknemer: Geen filter		Categorie: Personeel		Recht: Geen filter		Toevoegen Verwijderen Bewerken	
Code	Naam	Recht	Schoolfunctie	Afdeling	Groep	Team	Sectie	Instellingen schoolfunctie	Individuele instellingen
								Lezen Bewerken	Lezen Bewerken
Personeel									
sl12	Newton, A.	Roosterwensen	Sectieleider				Sectie sWi		
sl12	Newton, A.	Lessenverdeling	Sectieleider				Sectie sWi		
su	User, S.	Roosterwensen	Sectieleider				Sectie sWi		
su	User, S.	Lessenverdeling	Sectieleider				Sectie sWi		

Rechten: Werknemer een individueel recht toekennen

De applicatiebeheerder heeft vanaf deze versie de mogelijkheid om werknemers een los recht toe te kennen. Het is dus niet langer nodig om een werknemer een schoolfunctie te geven om rechten toe te kennen.

Het toevoegen van individuele rechten kan ook in dit nieuwe tabblad Toekenningen schoolfuncties (details).



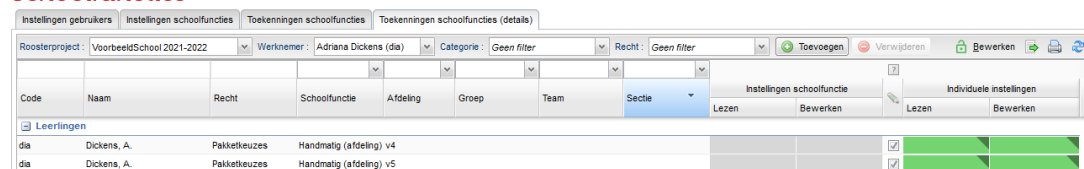
The dialog box titled 'Handmatig recht toekennen' contains the following fields:

- Werknemer :** Adriana Dickens (dia)
- Recht :** Pakketkeuzes
- Niveau :** Afdeling
- Bereik :** v4, v5
- Lezen/bewerken :** Bewerken

A 'Toevoegen' button is located at the bottom right of the dialog box.

Het handmatige toegekende recht staat vervolgens in de lijst.

Schoolfuncties



The screenshot shows the 'Toekenningen schoolfuncties (details)' tab. The table below lists the assigned rights for the selected user.

Code	Naam	Recht	Schoolfunctie	Afdeling	Groep	Team	Sectie	Instellingen schoolfunctie	Individuele instellingen
Leerlingen									
dia	Dickens, A.	Pakketkeuzes	Handmatig (afdeling) v4					Lezen	Bewerken
dia	Dickens, A.	Pakketkeuzes	Handmatig (afdeling) v5					Lezen	Bewerken

Bestandsopslag via mijn.zermelo.nl

Vanaf deze versie wordt nextcloud niet meer ondersteund. U kunt vanaf nu eenvoudig uw bestanden met Zermelo-medewerkers delen via mijn.zermelo.nl.

U vindt hier Bestandsopslag.



Bestandsopslag

U kunt hier bestanden met onze medewerkers delen.

Naar bestandsopslag >

Het uploaden van uw bestanden genereert een link die u kunt delen met de Zermelo-medewerker. Bestanden worden maximaal een week opgeslagen.

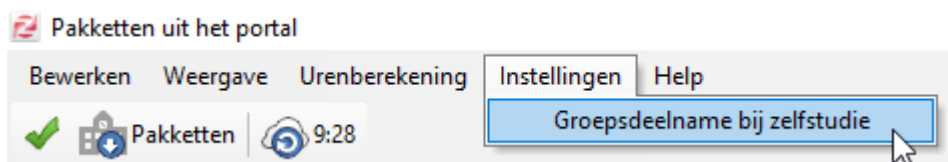
[Lees ook de handleiding.](#)

Instelling Groepsdeelname bij Zelfstudie

De instelling Groepsdeelname bij Zelfstudie zoals deze kan worden ingevoerd in de desktop bleek niet opgeslagen te worden. Dit kon tot onverwachte niet ingedeelde zelfstudieleerlingen leiden. Dit probleem is ontstaan in Zermelo desktop versie 21.08 en is nu met Desktop versie 21.10 verholpen.

Klanten met zelfstudieleerlingen, waarvan *indeling* (leerling doet mee met alle lessen) in plaats van *aanmelding* (leerling volgt de lessen optioneel) gewenst is, worden geadviseerd het volgende stappenplan te volgen om de instelling correct op te slaan.

- Installeer Zermelo desktop 21.10
- Zet de instelling Groepsdeelname bij Zelfstudie op Indeling gewenst



- Download nogmaals de pakketten (de instelling wordt nu op de achtergrond verwerkt in het Groepsindelingen scherm)
- Sla het bestand op
- Publiceer het rooster

De instelling wordt opgeslagen in het roosterbestand. Wanneer het bestand door meerdere roostermakers kan worden geopend, of van een andere computer is het belangrijk om op al deze computers de desktop te updaten.

Vanaf schooljaar 2022-2023 is het niet meer mogelijk om deze instelling te gebruiken. De instelling wordt dan standaard: aanmelding gewenst. Indien u maatwerkleerlingen wilt kunnen indelen, dient u het label sprokkelen te gebruiken.